

Flytte over nøkkel kretskort og startsperrechip Hyundai I064 skall

torsdag 20. juli 2023 22:10



Start med å ta av lokket bak





Ta ut batteriet.

Sett segaring tanga imellom hvor innfestningen til bladet er


(obsobs anbefaler og holde nøkkelen inni for eksempel en plastpose når den knekkes
Opp da det er fjærer og deler kan komme flyende)

OBSOBS vær spesielt obs på startspærre chipen sis siste bildet....





Noen ganger kan disse være limte og løsner ikke på samme måte som dette. Om du møter på dette så anbefaler vi å varme opp og jobbe forsiktig rundt kanten med En skrutrekker.




Når en har vippet ut kretskortet så ser en "lokket" som ligger over startsperre chipen.



Dette vipres enkelt bort.

Nå må en huske og flytte over chipen til det nye huset.
Denne må en være forsiktig og ikke knekke.



Bruker en liten flat skrutrekker til å klemme ned platen bak chipen for å kunne komme under den.

Om den er limt fast og ikke enkelt løsner, kan en varme den opp bakfra med for eksempel en hårføner (maks 110grader) vi har ikke ødelagt en eneste chip under 110grader og maks 5 min varme.

Etter oppvarming kan en jobbe plastikken rundt chipen og få limen til å løsne.

